



SITE D'ACTIVITES EN LIGNE
Présentation et création d'apps

Présentation générale

LearningApps est un site qui permet aux enseignants mais aussi aux élèves de réaliser des activités (Apps) en ligne pour d'autres élèves.

Dans une activité peuvent être insérés des images, des documents, des textes, des vidéos, de l'audio.

Plus d'une trentaine d'activités sont disponibles (QCM, mots-croisés, memory, textes à trous, classement sur un axe, une image, carte, ...).

Les «Apps» publiées peuvent être utilisées directement en ligne, modifiées pour être adaptées aux besoins de l'enseignant (dès lors que l'on s'est créé un compte gratuit) .

Une activité peut être créée à partir d'un modèle vierge. La création des «Apps» est extrêmement intuitive.

LearningApps propose un espace classe qui permet de gérer des classes et de choisir les «Apps» qui seront distribuées aux différentes classes.

Les applications existantes

Il existe de nombreuses «Apps» déjà créées.

La recherche peut se faire par matière ou à l'aide du champ de recherche par mots-clés.


Lorsque la recherche se fait par catégorie (mathématiques, français, physique.....) il est possible de recourir à un tri ou un filtrage.

A vous de jouer!

_Rendez-vous sur le site de la Circonscription du soissonnais:

L'environnement numérique >FORMATION TNE 2022
> Lien Learnings apps

Ou scanner le QR code



Recherche par mots- clé

1 . Choisir l'onglet

The screenshot shows the LearningApps.org homepage. At the top, there's a navigation bar with the site logo and several flags. Below the logo, there are four main navigation buttons: 'Rechercher applis' (circled in blue), 'Découvrir des applis' (circled in blue), 'Créer une appli', and 'Créer une collection'. To the right of these buttons is a 'Se connecter' link. Below the navigation bar, there's a section for filtering results. It includes a 'Catégorie' dropdown menu (circled in blue), a 'Médias: tous' dropdown, and a 'Niveau' slider (circled in blue) ranging from 'Maternelle' to 'Cours professionnels'. Below these filters, there's a grid of category lists. The first column is headed 'Catégorie' and lists various subjects like 'Activités d'éveil', 'Allemand', 'Anglais', etc. The other columns list specific subjects like 'Français', 'Mathématiques', 'Physique', etc. A blue arrow points from the 'Recherche par mots- clé' box to the 'Rechercher applis' button. Another blue arrow points from the '1 . Choisir l'onglet' box to the 'Découvrir des applis' button. A third blue arrow points from the 'Recherche par catégorie' box to the 'Catégorie' dropdown menu. A fourth blue arrow points from the 'Filtre pour affiner la recherche' box to the 'Niveau' slider.

LearningApps.org

Rechercher applis

Découvrir des applis

Créer une appli

Créer une collection

Se connecter

Catégorie

Médias: tous

Niveau: Maternelle Cours professionnels

- Activités d'éveil
- Allemand
- Anglais
- Art
- Arts plastiques
- Astronomie

- Autres langues
- Biologie
- Chimie
- Education physique et sportive
- Enseignement professionnel
- Espagnol

- Français
- Français langue étrangère
- Géographie
- Histoire
- Ingénierie

- Italie
- Latin
- Mathématiques
- Musique
- Médias et technologies de l'information

- Outils d'enseignement
- Philosophie
- Physique
- Politique
- Psychologie

- Religion
- Russe
- Sciences de la Vie et de la Terre
- Toutes les catégories
- Économie

Recherche par catégorie

Filtre pour affiner la recherche

Exemple en sélectionnant la catégorie « Français »

LearningApps.org

Rechercher applis | Découvrir des applis | Créer une appli | Créer une collection | Se connecter

Catégorie: Français ▾

Médias: tous ▾ Niveaux: Maternelle — Élémentaire

- Alphabet
- Compréhension
- Compréhension orale
- Compréhension écrite
- Conjugaison
- Culture
- Dictée
- Documentation
- Enfant
- Etymologie
- Figures de style
- Grammaire
- Homophones
- Lecture
- Lexique
- Littérature
- Littérature de jeunesse
- Mythologie
- Orthographe
- Phonologie
- Poésie
- Préparation à un examen
- Syllabes
- Théâtre
- Verbes
- Vocabulaire
- Écriture

Repérer les verbes conjugués  Médias: tous ▾ Niveaux: Maternelle — Élémentaire

☐ avec Photos ☐ avec Audios ☐ avec Vidéos

Le présent de l'indicatif (verbes du

Entrainement ceinture rose de conjugaison :

Quelques particularités à retenir :
verbes en -cer : j'avance - nous avançons
verbes en -ger : je mange - nous mangeons
verbes en -yer : j'essaie - nous essayons
verbes en -eler : je gèle - nous gelons
verbes en -eter : j'achète - nous achetons

Conjugaison : le présent de l'indicatif

Entrainement ceinture jaune de conjugaison

L'accord du verbe

Conjugaison CE2 : Présent de l'indicatif

Présent des verbes du 2ème groupe

circonscription du soissonnais

L'accord du verbe

2019-01-05 (2017-02-15)



Consigne

Associe début et fin de phrase...

OK

Les enfants de

Parfois, il

appris beau-
de choses.

Nous leur

Parfois, vous

suffit d'un peu de
volonté.

souhaitons tout le
bonheur du
monde.

manque

Afficher la consigne.

Vérifier les réponses.

Créer un exercice similaire.

Enregistrer l'exercice
sur son compte.

Créer une appli similaire

circonscription du soissonnais

Enregistrer dans Mes applis



Les erreurs apparaissent. Il est possible de corriger de suite.

L'accord du verbe

2019-01-05 (2017-02-15)



Parfois, il
suffit d'un peu de
volonté.

Les enfants de
Monsieur
Baeyens
as appris beau-
coup de choses.

Nous leur
y sont déjà allés.

Tu m'
souhaitons tout le
bonheur du
monde.

Parfois, vous nous
manquez.

Je les
apporte demain.



LearningApps.org

Rechercher applis

Découvrir des applis

Créer une appli

Créer une collection

A partir d'une
matrice vierge.

A partir d'un
exercice.

Créer des
applications.

LearningApps.org

Rechercher applis

Découvrir des applis

Créer une appli

Créer une collection

Se connecter

L'accord du verbe

2019-01-05 (2017-02-18)

Consigne

Associe début et fin de phrase...

OK

y sont déjà allés.

Les enfants de

souhaitons tout
bonheur du
monde.

manquez.

Parfois, il

Je les

Tu m'

apporte demain.

Parfois, vous ne

seufft d'un peu de
onté.

Créer une appli similaire

Enregistrer dans Mes applis

A partir d'une
matrice vierge.

Choisir
une
matrice

LearningApps.org

Rechercher applis | Découvrir des applis | Créer une appli | Créer une collection | Se connecter

have an idea → pick a template → fill in content → save your App → share it

Classer par paire

Regroupement

Classement sur un axe

Ordre simple

Cartes avec réponses à écrire

Placement sur Images

GCM

Texte à trous

circonscription du soissonnais

Classeur par paire

Exemple 1 Exemple 2 Exemple 3 ...

Créer une nouvelle appli

Participe passé ou partici-pe présent

Consigne

Relie le(s) mot(s) à sa classe grammaticale

OK

mystérieux courir infinitif

surprendre infinitif

venu partici-pe présent

courant partici-pe présent

devenant partici-pe présent

partici-pe présent

partici-pe passé

devenir partici-pe présent

tendre partici-pe présent

pris partici-pe passé

infinitif

manipulant partici-pe présent

manipuler partici-pe passé

surpris

ce n'est pas un verbe

mangeant

partici-pe passé



Titre de l'appli

Langue d'affichage ? :      

Les animaux






Tâche






Saisissez une consigne pour cette appli. Cette consigne s'affichera au démarrage. Champ facultatif






Associe les images et les noms.

Paires

Indiquez deux éléments qui vont ensemble. Vous pouvez mélanger des textes, des images, des sons et des vidéos.

Paire 1:  Texte  Image  Synthèse vocale  Audio  Vidéo

Paire 1:  Texte  Image  Synthèse vocale  Audio  Vidéo

Paire 2:  Texte  Image  Synthèse vocale  Audio  Vidéo

Paire 2:   Sélectionner l'image  Taille: 0 x 0  éditer Indice:



+ ajouter un élément

Éléments supplémentaires, non nécessaires à la solution

Vous pouvez indiquer un maximum de trois éléments supplémentaires qui seront affichés pendant l'exercice mais ne font pas partie de la solution.

Élément:  Texte  Image  Synthèse vocale  Audio  Vidéo

Ajouter des éléments


Paire 1:  

Le chien

Indice:




Paire 1:

 Texte


 Image


 Synthèse vocale


 Audio


 Vidéo


Paire 1:



 Texte

 Image



 Synthèse vocale

 Audio

 Vidéo

Paire 1:   Le chien

Indice:

Paire 1:  

Sélectionner l'image

Taille: 0 x 0

éditer

Indice:

Choisir le fichier Image...



Utilisez les archives complètes de Wikipédia

Chercher un Image



URL

Copier ici l'adresse Internet d'une image.

Utiliser un Image



Glissez et déposez l'image ici ou cliquez ici

Dernière utilisation:



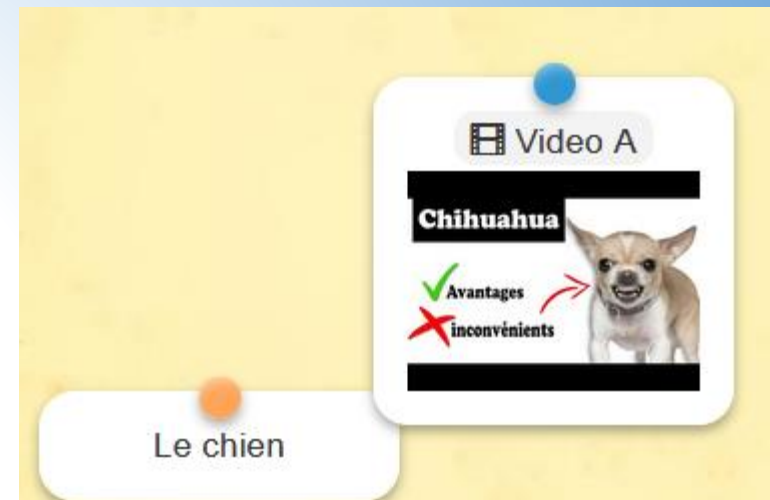
circonscription du soissonnais

Différentes associations...



Une image issue du web,
d'une banque de données,
de vos images enregistrées

Le chien



Le chien

Une vidéo sur Youtube

Son lu à partir
d'un mot écrit
dans la matrice

Audio A

Le chien

Audio d'une vidéo

Audio A

Le chien

Beaucoup de combinaisons sont possibles!

Les paires disparaissent.

Les paires disparaissent automatiquement. Sans cette option, il faut associer les paires puis cliquer sur le bouton "Vérifier". Les paires correctes ne disparaissent pas, mais apparaissent en vert. Les réponses erronées sont en rouge.

☐ Les paires disparaissent.

disposition

Carte l'un à côté de l'autre ▼

Carte l'une par dessus l'autre

Fe Carte l'un à côté de l'autre

Saisissez le texte qui s'affiche lorsque la solution a été trouvée

Super, tu as trouvé la solution!

Indice

Vous pouvez ajouter des indices à la solution, accessibles par une petite icône en haut à gauche de l'écran. Si cela n'est pas nécessaire, n'inscrivez rien dans ce champ.

circonscription du soissonnais

▶ Afficher un aperçu

Tester l'exercice

Les animaux



Consigne

Associe les images et les noms.

OK

Le chien



← Modifier à nouveau

✓ Enregistrer l'appli

Enregistrer l'exercice sur son compte

circonscription du soissonnais

A partir d'un
exercice

soustraction inférieure à 69 2020-05-13 (2017-03-17)

43 - 4 =
39 - 8 =
62 - 2 - 8 =
64 - 3 =

50 - 3 =

Consigne
Calcule.
OK

66 - 9 =


61 - 1 - 1 - 1 =
53 - 2 =
59 - 7 =
44 - 2 =

43 - 3 - 1 =
50 - 10 =
64 - 5 =
28 - 10 =

Créer une appli similaire

Enregistrer dans Mes applis

Titre de l'appli

Langue d'affichage ? : 

soustraction inférieure à 69



Tâche

Saisissez une consigne pour cette appli. Cette consigne s'affichera au démarrage. Cliquez sur le bouton "Ajouter" pour valider.

Calule.

Cartes

Fournissez le contenu de la carte ainsi qu'une réponse valide pour chacune d'entre elles. Les cartes sont séparées par un point-virgule.

Carte:   43 - 4 = Indice: 

Solution: 39

Carte:   39 - 8 =

Réglages

Choisissez si les réponses seront sensibles à la casse ou non. Si oui, les réponses saisies devront correspondre exactement aux réponses préparées. Si non, la réponse sera évaluée sans tenir compte des majuscules, points, ...

- ☐ Saisie sensible à la casse.
- ☒ La saisie doit seulement contenir la réponse.
- ☐ Utiliser ordre aléatoire des cartes.

Feedback

Rédigez le texte qui apparaîtra à la fin du questionnaire si toutes les réponses sont correctes.

Bravo !

Indice

Vous pouvez ajouter des indices à la solution, accessibles par une petite icône en haut à gauche de l'écran. Si cela n'est pas nécessaire, n'inscrivez rien dans ce champ.


Afficher l'aperçu une fois l'exercice modifié

circonscription du soissonnais


Modifier l'exercice

▶ Afficher un aperçu

soustraction inférieure à 69



$43 - 4 =$ <input type="text"/>	$39 - 8 =$ <input type="text"/>	$62 - 2 - 8 =$ <input type="text"/>	$64 - 3 =$ <input type="text"/>
$50 - 3 =$ <input type="text"/>	Consigne Calcule. <input type="button" value="OK"/>		$66 - 9 =$ <input type="text"/>
$61 - 1 - 1 - 1 =$ <input type="text"/>	$53 - 2 =$ <input type="text"/>	$59 - 7 =$ <input type="text"/>	$44 - 2 =$ <input type="text"/>
$43 - 3 - 1 =$ <input type="text"/>	$50 - 10 =$ <input type="text"/>	$64 - 5 =$ <input type="text"/>	$28 - 10 =$ <input type="text"/>



[← Modifier à nouveau](#) [✓ Enregistrer l'appli](#)

Enregistrer l'exercice sur son compte

ATTENTION:

les applis que vous créez peuvent être vues et utilisées par tout le monde.

Si vous ne souhaitez pas partager certaines applis, il faut les insérer dans une collection. Ainsi vous pourrez choisir de les rendre visible ou non.